

Mapa cirúrgico

Agora ficou ainda mais fácil visualizar sua agenda de cirurgias. Com o menu Mapa cirúrgico o controle da sua agenda é otimizada, de forma que os procedimentos e informações serão observadas mais facilmente. Esta tela pode ser visualizada em tela inteira, o que possibilita o pareamento da tela com televisores.

Mapa Cirúrgico

VISÃO 360°

GEOLOCALIZAÇÃO

CADASTROS

COMPRAS

FISCAL

LICITAÇÕES

VENDAS

ESTOQUE

LOGÍSTICA

CIRURGIA

SERVIÇOS

FATURAMENTO

FINANCEIRO

QUALIDADE

AJUDA

<

JANEIRO DE 2024

>

TODAS AS CIRURGIAS

FILTROS

MONTH

Cód.	Data	Paciente	Procedimento	Cliente	Hospital	Convênio	Instrumentadores	Vendedor	Autorizada?	Status
621931	02/01/2024	TESTE MAPA CIRURGICO		CLIENTE X LTDA		CLIENTE X LTDA			Sim	Agendada
621932	02/01/2024	TESTE MAPA CIRURGICO 2		CLIENTE X LTDA		CLIENTE X LTDA			Sim	Agendada

Linhas por página: 10

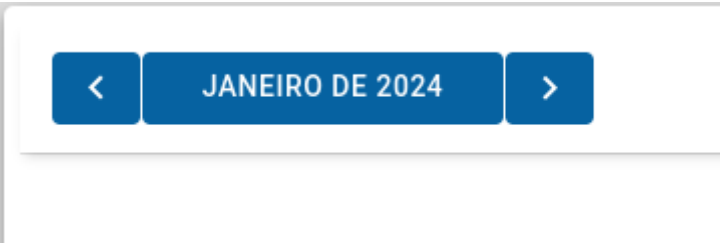
1-2 of 2

<

>

Vamos entender os filtros e colunas.

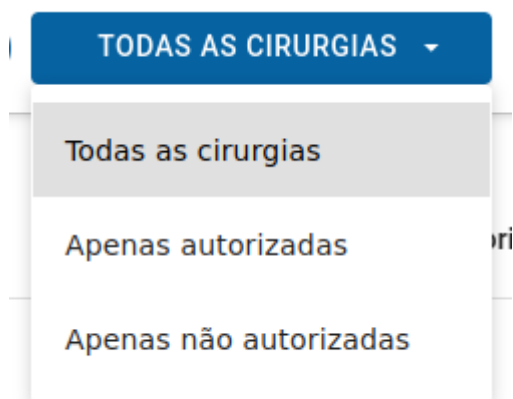
Nesta parte é possível especificar o período desejado.



Estes dois são responsáveis, respectivamente, pela visualização em tela cheia e atualização da página.

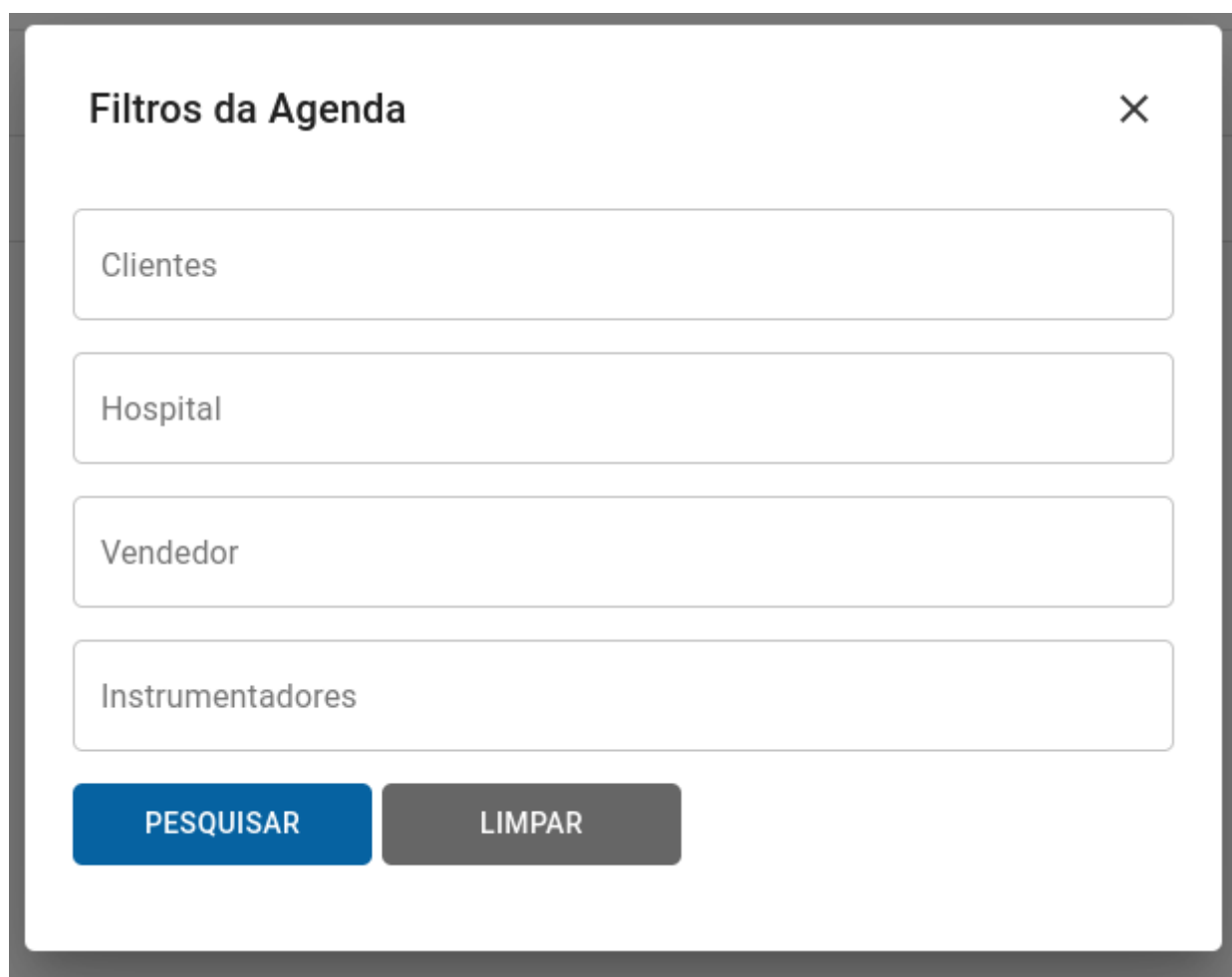


Podemos filtrar as cirurgias pelo status de autorização delas.



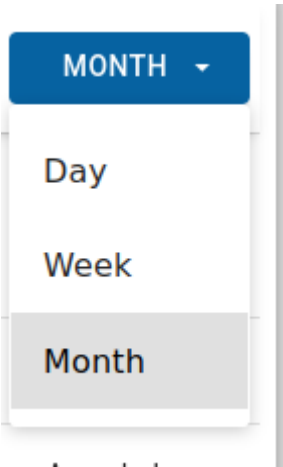
A dropdown menu with a blue header button labeled "TODAS AS CIRURGIAS" and a downward arrow. The menu is open, showing three options: "Todas as cirurgias" (highlighted in light gray), "Apenas autorizadas", and "Apenas não autorizadas".

No botão de filtros pode-se categorizar os resultados da busca pelo cliente, hospital, vendedor e instrumentador(es)



A modal titled "Filtros da Agenda" with a close button (X) in the top right corner. It contains four input fields for filtering: "Clientes", "Hospital", "Vendedor", and "Instrumentadores". At the bottom, there are two buttons: "PESQUISAR" (blue) and "LIMPAR" (gray).

Por fim, o último filtro é de visualização das cirurgias mensais, semanais ou diárias.



Pode-se também gerar arquivo Excel e PDF para maior controle dos dados.

