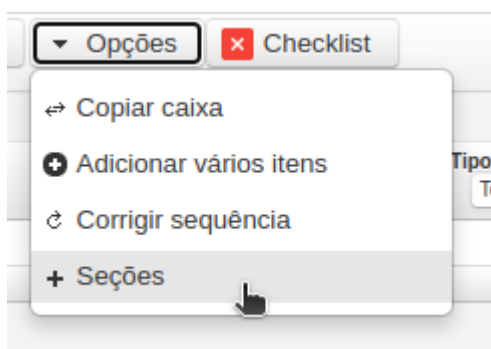


Seções

A caixa pode ser dividida em seções com o intuito de auxiliar a classificação dos itens que estão sendo armazenados. A maneira como os itens são classificados depende do objetivo de cada seção.

Cadastro

Para cadastrar uma seção vá até 'Opções -> Seções' da página Itens da Caixa.




Abrirá um modal na qual deverá ser preenchido a descrição da seção. Para salvar, clique no botão 'Salvar'.

Seções da caixa

Descrição *



TESTE

 Salvar

Seções da caixa

Descrição		
<input type="text"/>		

Não foram encontrados dados

Exibição dos dados

Os dados salvos serão exibidos na tabela, na qual é possível editar ou excluir a seção registrada.

