


# SPED Contribuições

## PIS/COFINS

Financeiro > Arquivos Sped



Ao acessar o menu, é possível identificar os arquivos disponíveis para download. Para prosseguir, clique nos três pontos e selecione a opção "Download".

Você pode solicitar um novo arquivo a partir do botão **"Solicitar novo arquivo"**

Image not found or type unknown




Ao clicar no botão, será exibida a seguinte tela:

Image not found or type unknown



Pode se definir o campo “**Tipo**” para solicitar o **SPED fiscal ICMS/IPI** ou **SPED Contribuições PIS/COFINS**

Image not found or type unknown




Pode-se definir o **Perfil de enquadramento**

**A - Registros de forma detalhada**

**B - Registro de forma sintética**

**C - Escrituração simplificada**



É possível gerar um **Bloco K**

Image not found or type unknown

**Gerar um registro de inventário (Bloco H)**, sendo ele selecionado é **possível Incluir estoque em posse de terceiros e Definir data de inventário**

Image not found or type unknown

Feito a configuração, basta clicar em **Salvar**

---

Revision #2

Created 11 February 2025 12:56:50 by Suporte

Updated 16 April 2025 19:13:09 by Suporte